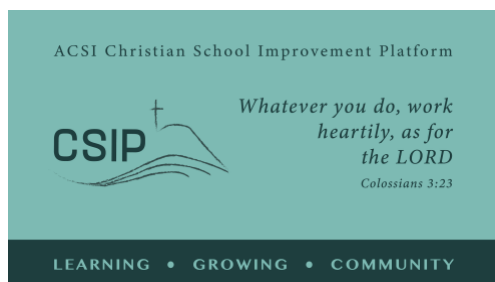


CSIP - Instrukce k používání platformy



Toto je přehled možností a průvodce dostupnými nástroji v rámci Christian School Improvement Platform. Pokud byste měli nějaké dotazy nebo chtěli požádat o provedení nástroji platformy online, kontaktujte ACSI Evropa na adrese acsieurope@gmail.com nebo paul_madsen@acsi.org

Hlavní myšlenky:

Platforma zkvalitňování křesťanské školy (CSIP) vytvořena ACSI je komunita, kde se členské školy ACSI mohou věnovat hodnocení a posuzování svých metod a cílů, definovat strategické cíle a přispět ke strategickému vývoji v partnerství s jinými školami a během toho uvádět křesťanskou vizi vzdělání do praxe.

Standardy CSIP poskytují školám soubor indikátorů k hodnocení jejich současné vize křesťanského vzdělávání a její realizace na více úrovních. Je důležité pochopit, že každá škola je jedinečná a je v dlouhodobém procesu růstu a zralosti. Proces sebehodnocení pak pomůže strategicky stanovit cíle pro zlepšení za použití pojmů společných pro školy ACSI po celém světě.

Učení a růst jako komunita - ACSI Evropa vás vítá jako člena naší komunity křesťanských škol! Každá škola je jedinečná a každá přispívá naší komunitě něčím hodnotným, když se společně učíme a rosteme. Jsme rádi, že si jako členská škola ACSI přejete sdílet své zkušenosti v křesťanském vzdělávání s bratry a sestrami v celé Evropě i mimo ni."

Platformu CSIP najdete na adrese <https://acsieu.org/csip>.

CSIP je k dispozici v různých jazycích. Kliknutím na vložku vpravo nahoře se vám zobrazí možnost výběru jazyka.

Přihlášení

Použijte tlačítko „přihlášení“ v nabídce. Budete potřebovat uživatelský účet ACSI Evropa a poté si můžete své heslo nastavit pomocí možnosti „[zapomenuté heslo](#)“ na přihlašovací stránce. My vám zašleme e-mail s potvrzením vaší e-mailové adresy a odkazem na obnovení hesla. Jakmile to bude hotové, použijte své přihlašovací údaje pro přístup do systému. Platforma CSIP je k dispozici všem členským školám ACSI Evropa od 1. září 2021 a bude k dispozici členským školám ACSI v jiných regionech za poplatek, dokud nebudou uzavřeny dohody s jejich regionální kanceláří ACSI.

Po přihlášení se místo slova „host“ zobrazí v levém horním rohu obrazovky vaše jméno. Pokud váš účet ještě není připojen k členské škole nebo organizaci zaměřené na

vzdělávání, můžete přejít na stránku svého uživatelského profilu a připojit svůj účet ke svému školnímu účtu pomocí kódu člena ACSI vaší školy.

Profil

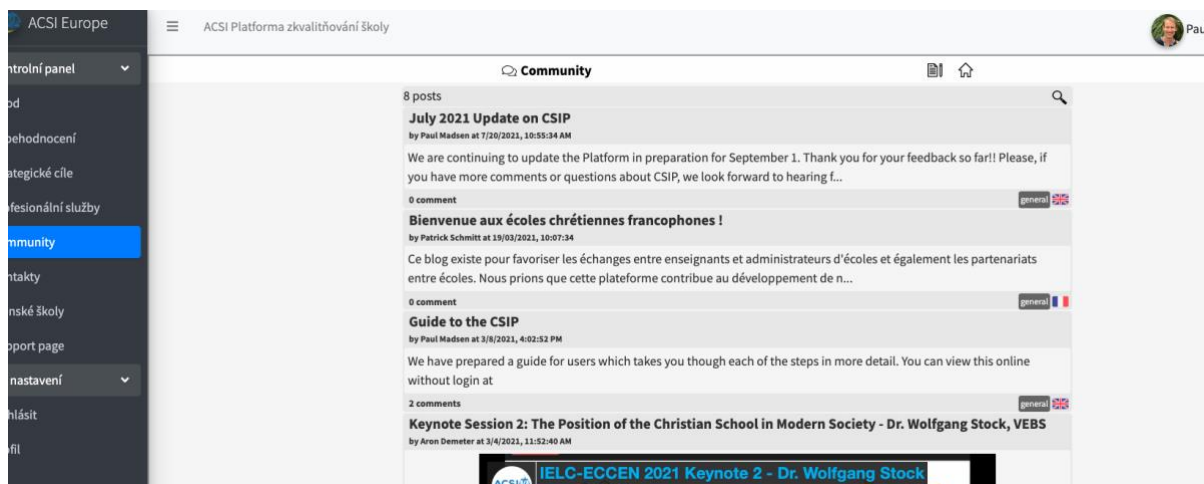
Na stránce vašeho profilu potvrďte podrobnosti svého účtu a na stránce „kontakty“ poskytněte stručné informace o vás pro případnou referenci. Máte také možnost nahrát obrázek k vašemu uživatelskému účtu. Pro váš účet existují možnosti jazykových a zájmových oblastí, které nám pomohou poskytnout vám relevantní informace prostřednictvím naší e-mailové komunikace.

Stránka Komunita

Stránka Komunita je v celém procesu nezbytná. Můžete ji použít, když budete mít nápady nebo dotazy týkající se platformy, práce se zprávou sebehodnocení nebo vývoje či realizace strategických cílů.

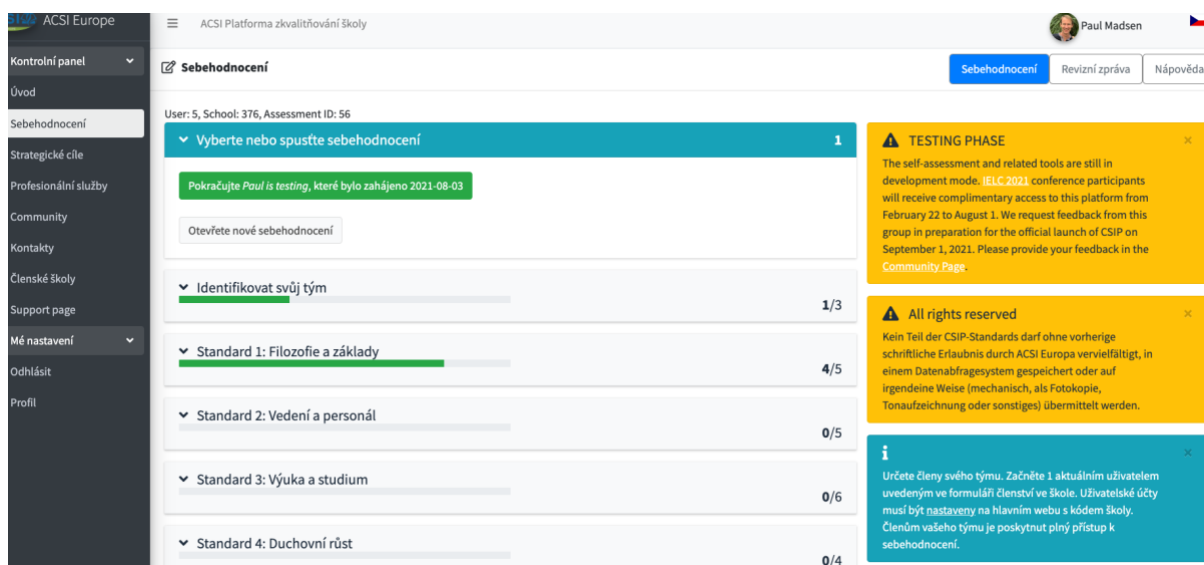
Na stránce Komunita můžete vyhledávat výrazy nebo fráze, které vás zajímají, komentovat příspěvky nebo napsat nový příspěvek a požádat o podporu zaměstnance ACSI nebo kohokoli jiného, kdo používá platformu.

Také vás žádáme, abyste na stránce Komunita poskytovali zpětnou vazbu týkající se CSIP. Tím nám pomůžete nacházet a řešit problémy a dále rozvíjet platformu pro vaše používání.



Sebehodnocení

Chcete-li začít používat CSIP, klikněte v levém menu na položku „Sebehodnocení“. Tím se dostanete k nástroji sebehodnocení, kde můžete nejprve sestavit tým, který bude provádět sebehodnocení.



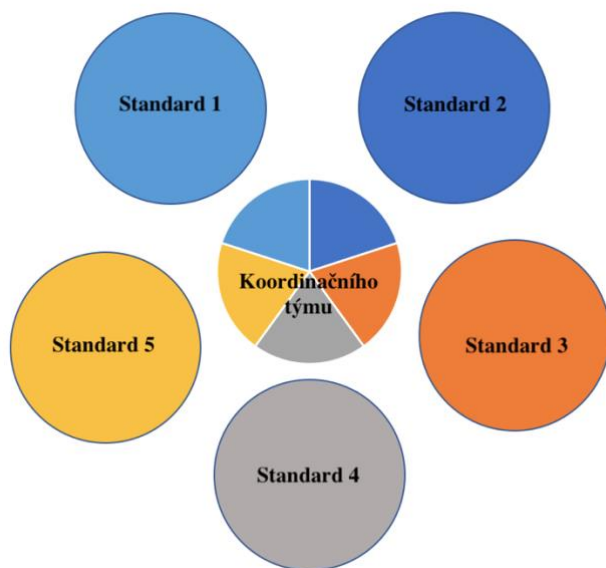
Kliknutím na „+ vedoucího týmu“ se zobrazí možnosti. Zde musíte identifikovat název a místo školy, úroveň, které chcete hodnotit, a vedoucího týmu. Tím, že jste jako vedení školy připojený/á ke školnímu účtu, než začnete, budete také moci do svého týmu pro sebehodnocení přidat další osoby.

Sestavení týmu

Provedení sebehodnocení bude mít pro vaši školu největší hodnotu, pokud bude toto hodnocení založeno na podnětech ze všech kruhů vaší školní komunity. To sníží riziko slepých míst a zkreslení a zvýší pocit účasti na tomto procesu v celé komunitě. Doporučujeme vám vytvořit tým pro sebehodnocení.

Jednou z možností je vytvořit tým, který prozkoumá všech pět standardů. Tým společně shromáždí důkazy a podněty od širší školní komunity prostřednictvím průzkumů a rozhovorů. Z těchto podnětů tým rozhodne, který deskriptor nejlépe odpovídá aktuální úrovni rozvoje školy pro každý indikátor. Pro každý standard by mohl vést diskusi jiný člen týmu.

Tento přístup bude pravděpodobně vhodnější pro malou školu, která provádí sebehodnocení poprvé.



Jinou možností je vytvoření koordinačního týmu s dílčím týmem pro každý standard. Každý člen koordinačního týmu vede jeden z dílčích týmů. Dílčí týmy by mohly zahrnovat zástupce vedení školy, zaměstnance, rodiče, a dokonce i studenty. Dílčí týmy jsou odpovědné za shromažďování důkazů a podnětů od širší školní komunity ohledně jejich přiřazeného standardu a za rozhodování o tom, který deskriptor nejlépe odpovídá současné úrovni rozvoje školy pro každý indikátor v dané normě. Vedoucí dílčího týmu se

poté zodpovídá koordinačnímu týmu. Tento přístup bude pravděpodobně vhodnější pro větší školu.

Tyto dva přístupy nejsou jedinými způsoby, jak sestavit svůj tým, ale ukazují některé možnosti, které jsou v souladu se záměrem CSIP.

o sestavení týmu projděte každý z indikátorů. Ty se zobrazí tlačítka pod popisem každého z 5 standardů. Některá slova nebo fráze byly pro vaše potřeby definovány ve slovníku. V rámci každého indikátoru byly tyto fráze také zvýrazněné kurzívou a jejich definice lze zobrazit při najetí kurzoru.

Začněte kliknutím na „Indikátor 1.1“. Zobrazí se text indikátoru spolu s rubrikou, rozbalovací nabídkou pro výběr úrovně, na které se domníváte, že je vaše škola, a místem pro identifikaci dokumentace nebo aktivit, které vám pomohly dosáhnout tohoto závěru.

Podpůrné dokumenty a aktivity

U každého indikátoru budete požádáni, abyste ze seznamu vybrali typy dokumentů, které máte, nebo aktivity, kterým se vaše škola věnuje a které podporují vaše hodnocení daného indikátoru. Účelem je povzbudit tým k tomu, aby hodnocení bylo prováděno na základě důkazů dostupných ve škole, nikoli pouze na základě osobního vnímání. Také se tam nachází možnost zaznamenat všechny další typy důkazů, které máte a které nemusí patřit mezi uvedené položky.

Jakmile je indikátor kompletní, klikněte na „Uložit záznam“. Když je indikátor uložen, barva tlačítka se změní na zelenou a v záhlaví se zobrazí počet dokončených indikátorů pro daný standard. Všimněte si, že všechna data indikátoru se před odhlášením ukládají a mohou být později upravena kterýmkoli členem vašeho týmu, dokud všichni nepodepíšíu sebehodnocení.

Indikátor 1.1 Škola vytvořila jasné, ucelené a srozumitelné základní dokumenty, které ustanovují:

- Školní základy víry.
- Školní mise, vize a hodnoty.
- Celoškolní očekávané výsledky studentů.
- Křesťanská filozofie vzdělávání školy.

Formující	Ve vývoji	Zrající	Vzkvétající
Škola nevypracovala prohlášení o víře ani filozofii křesťanského vzdělávání. Škola nemá prohlášení o poslání, vizi a hodnotách.	Prohlášení o víře, poslání, vizi, hodnotách a filozofii existují, ale jsou vyvinuty pouze částečně. Pravděpodobně jim chybí jasnost nebo konzistence.	Škola vypracovala prohlášení o víře, vizi poslání a základních hodnotách, očekávaných celoškolních výsledcích studentů a filozofii křesťanského vzdělávání. Tato základní prohlášení jsou biblicky podložena, jasná a soudržná.	Základní dokumenty školy jsou dobře propracované, jasné a soudržné. Představují přesvědčivé, biblicky podložené zdůvodnění existence školy. Škola ve své vizi do budoucna jde za hranice vlastní komunity, chce spolupracovat a uspokojovat potřeby dalších.

Naše škola je momentálně:

Ve vývoji

Naposledy upravil: Paul Madsen
2021-08-03 11:53:16

Naše dokumenty nebo nedávno aktivity zahrnují...

☒ Základní dokumenty.

☐ Účast na vzájemném hodnocení zaměřeném na tento Standard.

Zavřít Uložit záznam

Podepsání sebehodnocení je posledním krokem této fáze. Každý člen týmu se musí podepsat, než zprávu podepíše vedoucí týmu, a může poznamenat, za které standardy byl odpovědný. K potvrzení souhlasu se sebehodnocením se vyžaduje heslo účtu každého člena týmu. Po tom, co členové podepíší zprávu, může i vedoucí týmu zprávu podepsat a poskytnout krátké shrnutí toho, jak tým spolupracoval.

Vaše zpráva nebude k dispozici, dokud nedokončíte alespoň první 3 standardy. Můžete se rozhodnout přeskóčit standardy 4 a 5, pokud je v současné době úplné hodnocení pro vaši situaci moc složité. Jakmile je sebehodnocení dokončeno a podepsáno, zobrazte si zprávu pomocí odkazu „Revizní zpráva“ v pravém horním rohu stránky.

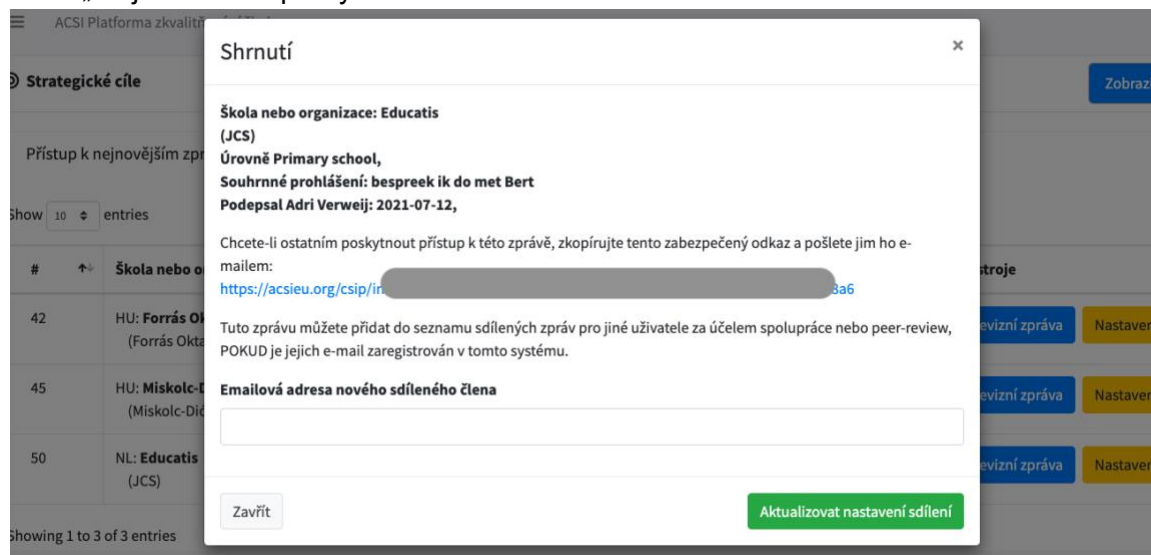
Zprávy

Všechny vaše vyplněné zprávy budou k dispozici na stránce Strategické cíle. Zobrazí se jako tabulka s tlačítkem pro sdílení každé zprávy buď jako zabezpečený odkaz, nebo přidáním konkrétních uživatelů pro přímý přístup po přihlášení do platformy. K možnostem

sdílení zprávy mají přístup pouze vedoucí týmu, ale k samotné zprávě mají přístup všichni členové týmu.

Zprávy poskytují automatizovanou analýzu vašeho sebehodnocení v písemné formě s přehledem, podrobnostmi o každém ze standardů a doporučeními, jak použít zprávu k dalšímu strategickému zlepšování školy. Tabulka údajů o sebehodnocení je také poskytována s podrobnostmi každého indikátoru, vaší odpovědí a seznamem nahlášených dokumentů nebo aktivit.

Pamatujte, že pokud s vámi sdílí své zprávy vedení jiné školy, jejich zprávy se vám zobrazí v okně „Moje sdílené zprávy“.



Strategické cíle

Na základě vaší zprávy pak můžete začít přemýšlet o strategických cílech, které odpovídají vašim zjištěným potřebám. Doporučujeme, abyste zprávu projednali s týmem vedení školy a dalším vedením ve vaší školní komunitě a sdíleli ji s důvěryhodnými osobami ve vedení z jiných škol. Vyhradte si čas k modlitbám a prostě Boha o vedení při vytváření jasných strategických cílů pro zkvalitňování školy.

Jakmile budete přesvědčeni, jakým směrem se vydat, můžete pracovat na rozvíjení svých strategických cílů pomocí pracovního listu Rozvoj strategických cílů (na stránce Nastavit nový strategický cíl). Pokud potřebujete, požádejte při rozvíjení svých cílů o radu tým ACSI nebo zkušené kolegy. V pravém horním rohu stránky uvidíte odkaz „Stanovit cíle“ a poté možnost „Přidat“ cíl z níže uvedené tabulky. K dispozici pro vás máme některé příklady cílů (klikněte na odkaz ACSI nad tabulkou Strategické cíle).

Kontrolní panel

Úvod

Sebehodnocení

Strategické cíle

Profesionální služby

Community

Kontakty

Členské školy

Support page

Mé nastavení

Odhlásit

Profil

Strategické cíle

Zobrazit zprávy

Stanovit cíle

Nápověda

Stanovit strategické cíle

Naše cíle

Sdílené cíle

ACSI

Show

10

entries

Search:

#	Indikátor	Strategické cíle	Pokrok	Status	Odkaz
		Přidat nový cíl			<div>Přidat</div>
1	2.4, Vytvořeno 2020-10-26	Provide training in Christian Philosophy of Education for leadership and staff.	<div>20% Dokončit</div>	<div>V procesu</div>	<div>Detaily</div> <div>Podpora komunity Doporučené služby</div>
2	1.1, 1.2, 1.3, Vytvořeno 2020-10-27	Refine and develop the school foundational documents for a clearer identity and mission.	<div>10% Dokončit</div>	<div>V procesu</div>	<div>Detaily</div> <div>Podpora komunity Doporučené služby</div>

Showing 1 to 3 of 3 entries

Previous

1

Next

Přidání cílů je proces, ve kterém je první potřeba propojit nový cíl s jedním nebo více indikátory ze sebehodnocení. Před přidáním názvu cíle, popisu, časového rámce a vedoucího projektu, vyberte, kterému standardu se chcete věnovat a k tomu související indikátory. Poté uložte cíl. Bude uveden ve vaší tabulce strategických cílů a také se v budoucích přehledech zobrazí v pravém sloupci jako „aktivní cíl“.

Kontrolní panel

Úvod

Sebehodnocení

Strategické cíle

Profesionální služby

Community

Kontakty

Členské školy

Support page

Mé nastavení

Odhlásit

Profil

Uložit nový cíl

Standard 1

Standard 2

Standard 3

Standard 4

Standard 5

Vedení a personál

Indikátor 1.1

Škola vytvořila jasné, ucelené a srozumitelné základní dokumenty, které ustanovují:

- Školní základy víry.
- Školní mise, vize a hodnoty.
- Celoškolní očekávané výsledky studentů.
- Křesťanská filozofie vzdělávání školy.

Indikátor 1.2

Základní dokumenty školy jsou předávány všem členům školní komunity.

Indikátor 1.3

Škola zavádí proces pravidelného přezkoumání svých základních dokumentů, ve kterém dává prostor pro podněty od členů školní komunity

Array 1.4

Vedení a zaměstnanci neustále podporují rozvoj filozofie, mise a vize školy. Myšlenky zahrnuté v základních dokumentech prostupují celou výukou a vztahy ve školní komunitě.

Indikátor 1.5

Psané zásady a postupy stanovené školou jsou v souladu se základními dokumenty školy, podporují efektivní provoz a zastávají bezúhonnost a pověst školy.

Zadat nový strategický cíl

Stáhnout pracovní list Vývoj strategických cílů (.docx in English)

Otevřít moji nejnovější zprávu v nové kartě.

Potvrdil jsem příslušný standard a indikátory.

Prohlášení o cílech

Další podrobnosti

Status

Zahájeno

Cílové období dokončení (v měsících)

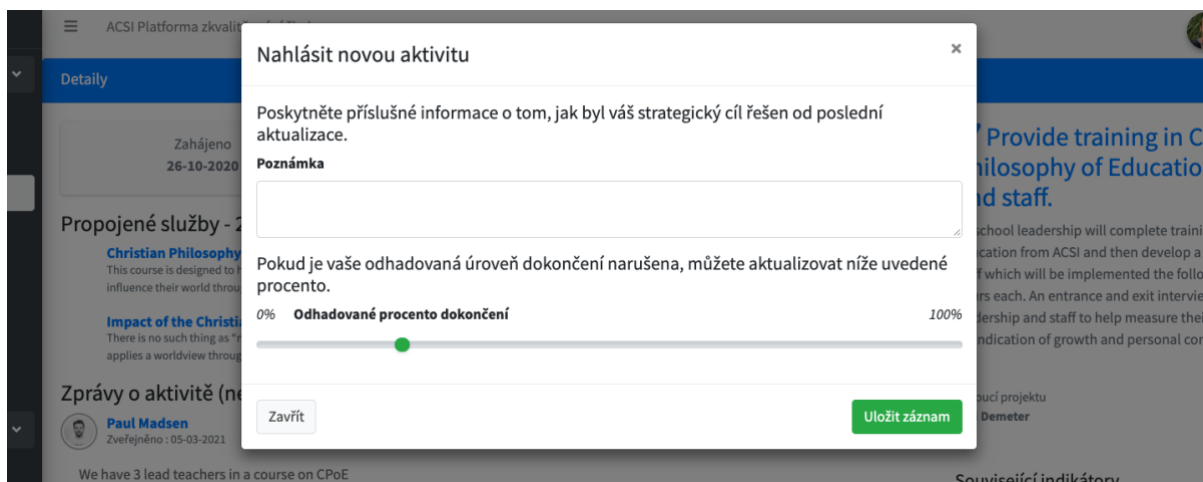
Vedoucí projektu

Zavřít

Uložit nový cíl

Člen týmu, který vytvořil nějaký cíl v seznamu Strategických cílů, má možnost jej v případě potřeby v budoucnu upravit. Jakýkoli uživatel připojený k členské škole si může zobrazit a aktualizovat pokrok v plnění každého cíle.

Chcete-li zaznamenávat novinky v pokroku plnění cílů, můžete přidávat poznámky a aktualizovat procento dokončení cíle. Nejprve klikněte na „detaily“ daného cíle v seznamu cílů. Uvidíte úplný seznam poznámek, podrobnosti cíle, související indikátory a všechny profesionální služby, které již byly k tomuto cíli připojeny. Když kliknete na „Nahlásit novou aktivitu“, můžete zadat novou poznámku o postupu v cíli.



Vaše strategické cíle jsou vedené jako „aktivní“, dokud je jeden z členů týmu neoznačí jako „dokončené“. Nezapomeňte, že pokud s vámi ostatní sdílejí své zprávy, budete také moci zobrazit (ale nikoli upravit) jejich cíle. Ty se zobrazí v okně „Sdílené cíle“ a jejich přehledy se zobrazí v okně „Moje sdílené přehledy“.

Profesionální služby

Pokud jste si stanovili 2 nebo 3 strategické cíle, budete se muset rozhodnout, které profesionální služby budou nejlépe vyhovovat vašim potřebám. Služby do systému pravidelně přibývají, když navážeme nová partnerství s organizacemi, které tyto služby nabízejí. V levé nabídce vyberte možnost „Profesionální služby“. Služby lze uvést podle standardního čísla a podle jazykové skupiny. Dokud nebudou k dispozici služby ve vámi vybraném jazyku (z nabídky jazyků), budou se vám zobrazovat služby v angličtině. K uvedeným službám si můžete přidat ještě služby v jednom dalším jazyce.

Profesionální služby

Vybrat aktivitu Nahlásit aktivitu Nápověda

Seznam profesionálních služeb - Standard 1 - 5

Show 10 entries

#	Indikátor	Služby	Typ	Frekvence	Odkaz
1	1.1, 1.4, 2.3, 2.4, en	Christian Philosophy of Education	Online kurz	Pololetní	acseurope.org/cms/en-us/christian-philosophy-of-education/
2	4.1, 4.3, en	Student Leadership Conference	Konference	Roční	acseurope.org/cms/en-us/events/student-leadership-conference/
3	2.3, 2.4, en	Impact of the Christian Worldview on Teaching	Online kurz	Na požádání	acseurope.org/cms/en-us/course-offering/
4	1.1, 1.4, en	The Mission of the Christian School	Online kurz	Na požádání	acseurope.org/cms/en-us/course-offering/
7	4.1, 4.3, en	Student Leadership Conference	Konference	Roční	acseurope.org/cms/en-us/events/student-leadership-conference/

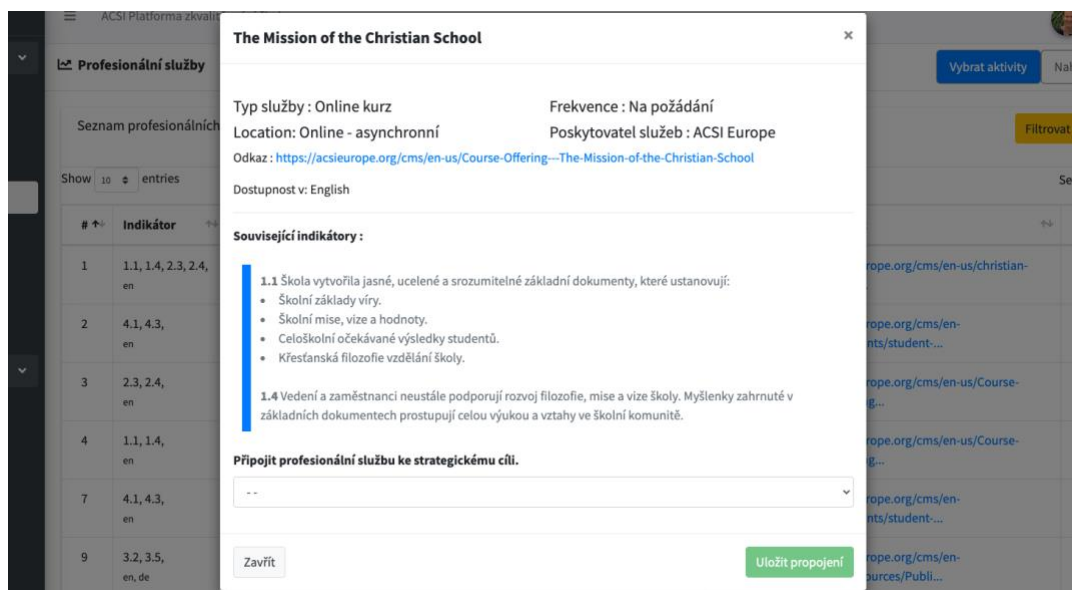
Filterout + Jazyky

- Doporučeno
- Standard 1
- Standard 2
- Standard 3
- Standard 4
- Standard 5

Vyžádat službu
Připojené služby
Služby, které nabízíme

Detaily Připraveno

Když si zobrazíte podrobnosti profesionální služby (pomocí tlačítka „Detaily“) otevře se vám popis služby s textem souvisejících indikátorů. Ke svým strategickým cílům si můžete připojit jakékoliv služby. To vám pomůže mít přehled o tom, které služby jste si vybrali k plnění vašich cílů.



Máte také možnost „Vyžádat službu“, která upozorní ACSI na konkrétní potřebu a zahájí proces hledání, jak vám sloužit, ať už prostřednictvím kanceláře ACSI nebo některé z našich partnerských organizací.

Vaše „připojené služby“ označují ty služby, které jste již propojili se svými strategickými cíli.

„Služby, které nabízíme“ je seznam služeb, které vaše škola aktuálně nabízí jiným školám ve vašem regionu nebo jazyku. Členské školy mohou do tohoto seznamu každý rok přidat 2 služby na podporu spolupráce a partnerství mezi školami.

Budeme také poskytovat možnost hlásit aktivity, kterých jste se účastnili. Vedení škol tak získá rychlý přehled o tom, jaké profesionální služby každý z jejich zaměstnanců dokončil. Tato zpráva přispěje ke sledování dokončení vašich strategických cílů a toho, které služby byly pro vaši školu v průběhu času nejpřínosnější.

Peer-review

Poslední fáze platformy CSIP se stále připravuje a bude do systému přidána v roce 2022. Nabídne možnost vás provést procesem vzájemného hodnocení peer-review, kde bude pozván malý tým vedení jiných křesťanských škol nebo členů týmu ACSI. Ti prostudují vaše sebehodnocení, navštíví vaši školu a provedou kontrolu kvality na základě toho, co jste označili ve svém sebehodnocení. Tento proces by měl být povzbuzením a příležitostí pro hlubší partnerství s vedením škol, které se se zaváží vás podpořit v růstu a úspěchu jako kvalitní křesťanská škola. Tito vůdci, členové týmu peer-review, projdou za tímto účelem krátkým tréninkovým modulem a již budou mít za sebou tu stejnou zkušenost, ve které pozvali jiné vedoucí, aby zhodnotili jejich školu a tím přijmuli požehnání a povzbuzení pro zlepšování školy.